


# Visma Fivaldi

## Kirjanpidon perusteet

System consultant



# Webinaarin ohjauspaneeli

- Kuulet kouluttajan, mutta kouluttaja ei kuule Sinua
- Ääniasetukset löytyvät ohjauspaneelin vasemmasta reunasta
- Voit kirjoittaa ja lähettää kouluttajalle Q&A kentässä viestin
- Webinaarista poistu Leave Meeting kentän kautta



## Sisältö

### WEB:

#### Perustiedot

- Yritystiedot
- Pankkitilit

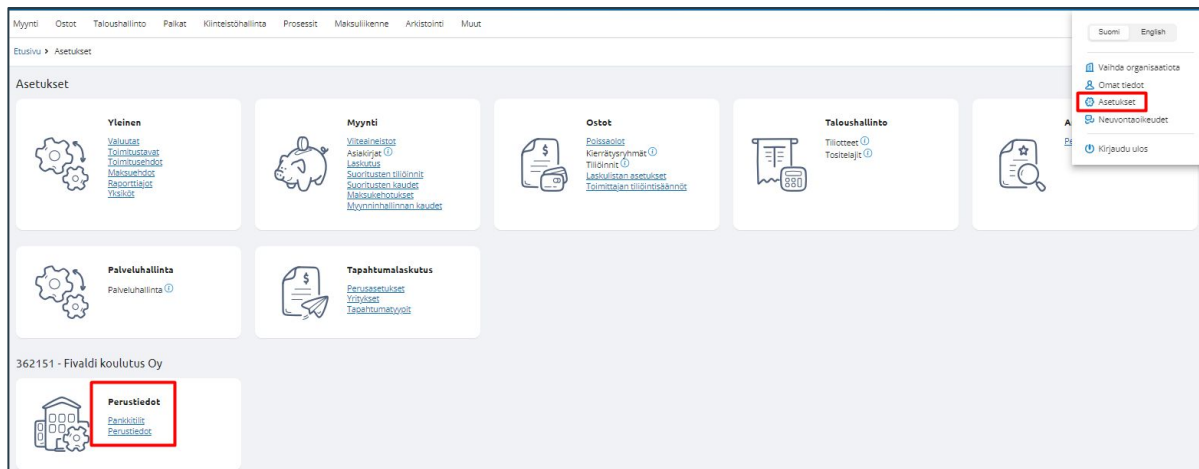
#### Sovellusikkunassa:

- Tilikartta
  - Tilien lisäys ja muokkaus
- Kirjanpidon perusasetukset
- Seurantakohteiden lisäys
- Alkusaldot/vertailulukujen tallentaminen
- Kuukausien sulkeminen
- Tilikauden sulkeminen
- Tositteiden käsittely

# Perustiedot

Web - Asetukset - Perustiedot

# Perustiedot



WEB Etusivulla oikeasta yläkulmasta Käyttäjä - Asetukset

- Perustiedoissa Yrityksen yhteystietoja muokata ja täydentää
- Pankkitilejä lisätä ja täydentää tiedot

# Perustiedot

Perustiedot

\*Yrityksen nimi

Fiivaldi koulutus Oy

Yrityksen nimi 2

Katuosoite

Keskuskatu 3

Postiosoite

00100 HELSINKI

\*Maa

Suomi


Kotipaikka

Helsinki

\*Kieli

Suomi

Logo



Reahaa lähetettävä kuviedosto tähän, tai  
Valitse lähetettävä tiedosto

Sallitut tiedostotyypit: GIF, JPEG, JPG, maksimikoko: 300px \* 200px

Y-tunnus

1234567-1

OVY-tunnus

003712345671

Puhelin

Sähköposti

fiivaldi@visma.com

Kotisivut

\*Valuutta

EUR (Euro)


Yrityksen kantamyynti: 6005  
Muutettu: 21.10.2022 10:31:55 koulutus-anna

Tallenna

Peruuta

Yrityksen yhteystiedot täydennettävä, mikäli tulee verkkolaskut käyttöön.

- Postiosoite, postinumero ja -toimipaikka
- Kotipaikka
- Y-tunnus
- Sähköpostiosoite



Perustiedot:

- Pankkitilin nimi
- IBAN tilinumero
- Luotollinen kenttä aktiiviseksi, jos on luotollinen tili ja määritellään Luottoraja-kenttään luottoraja

Kirjanpito:

- Pääkirjan tili, jota ohjelma käyttää viitensiirtojen luvussa, tieto on pakollinen.
  - Jos sähköiset tiliotteet käytössä, kirjanpidon tilinä myynti-/vuokrareskontran välitili
  - Jos ei sähköisiä tiliotteita, kirjanpidon tilinä rahatilin tilinumero

Poistunutta pankkitiliä ei poisteta, vaan tilin nimen perään esim. EI KÄYTÖSSÄ ja valinnat sekä viitemaksutunnus ja maksajatunnus poistetaan

[illegible]

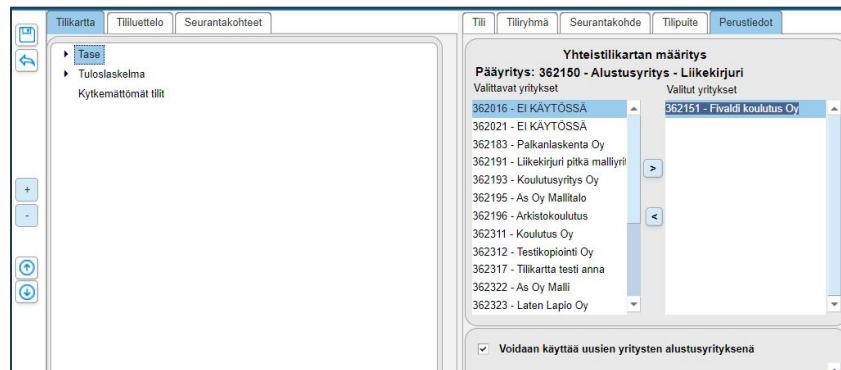
# Tilikartta

Taloushallinto - Asetukset - Tilikartta



# Yhteistilikartta

- Jos yrityksen pitää olla kytkettynä yhteistilikarttaan, tarkista asia heti. Kirjaudu alustusyriksen tilikarttaan
- Tilikartan Perustiedot välilehdellä voit tarkistaa, onko yhteistilikarttakytkös olemassa
- Jos yritys on Valitut yritykset -lokerossa, se on kytketty yhteistilikarttaan
- Jos yritys on Valittavat yritykset -lokerossa, voit nuolella siirtää yrityksen valittuihin yrityksiin ja yhteistilikarttakytkös syntyy
  - Tämä täytyy tehdä ennenkuin kirjanpitoa aloitetaan



# Tilikartta

- Yhteistilikarttaan yleiset muokkaukset, yrityksen tilikarttaan yritysmaatlaiset muokkaukset ja tilit
- Tiliryhmän/tilin nimen muuttaminen
- Tiliryhmän tilit käytössä, missä osasovelluksessa
- Raportteihin vaikuttavat määritykset
  - Etumerkin kääntö
  - Ryhmän jälkeen tyhjä rivi, sivunvaihto
    - Lyhyt ja virallinen tase ja tuloslaskelma
    - Pitkä tase ja tuloslaskelma
    - Tase- ja tuloslaskelmaerittelyt
- Uusi tiliryhmä:
  - Lisätään valitun tiliryhmän alle uusi tiliryhmä
- Siirrä tiliryhmä
  - Siirrä valittu tiliryhmä haluttuun kohtaan tilikartassa
- Poista tiliryhmä
  - Poistaa valitun tiliryhmän
  - Onnistuu, kun tiliryhmän alla ei ole tiliryhmiä tai tilejä

The screenshot displays the VISA Tilikartta application. The main area shows a hierarchical view of the chart of accounts. Under the 'Tase' (Balance Sheet) category, there is a 'Tuloslaskelma' (Income Statement) sub-category, which includes 'Kytkeämättömät tilit' (Non-linked accounts). The right-hand panel provides detailed configuration for the selected 'Tase' group. It includes fields for the group name ('Tase'), currency ('Suomi'), and summa ('Tase yhteensä'). Below this, there are checkboxes for 'Tiliryhmän tilit käytössä' (Accounts in use) and 'Seurantakohteet' (Monitoring objects). The 'Seurantakohteet' section includes checkboxes for 'Tositteydyttiin' (Recognized), 'Myynti' (Sales), 'Ostot' (Purchases), 'Kysytään' (Asked), and 'Pakolliset' (Mandatory). The 'Tiliryhmän tilit käytössä' section includes checkboxes for 'KH' and 'Palkat' (Salaries). The bottom of the interface features a search bar labeled 'Haku' and four action buttons: 'Uusi tiliryhmä', 'Siirrä tiliryhmä', 'Poista tiliryhmä', and 'Uusi tili'.

# Tilikartan muokkaus

## Tilin lisääminen

- Valitaan oikeassa tiliryhmässä oleva tili ja painetaan hiiren oikeaa
  - Valitaan Kopioi
  - Annetaan uuden tilin numero (max. 6 merkkiä)
  - Annetaan tilin nimi
- Käytössä: määritetään missä osasovelluksissa
- ALV-käsittely valitalistalta valitaan tilin arvonlisävero
  - Y = 24%
  - A1 = 14%
  - A2 = 10%
- Pakollisuuksien määrittäminen vientilajille ja selitteelle

The screenshot displays the VISA Tilikartta (Account Card) interface. On the left, a list of accounts is shown, with '8180 Asiakaslehdet Y%' selected. A context menu is open over this selection, showing options: 'Uusi' (New), 'Poista' (Delete), 'Kopioi' (Copy), and 'Vie tasekaava' (Export balance sheet formula). The right panel shows the details for the selected account '8180 Asiakaslehdet Y%'. It includes fields for 'Suomi' (Country), 'Käytössä:' (In use) with checkboxes for 'Tositusyöto' (Invoice), 'Myynti' (Sales), 'Ostot' (Purchases), 'KH' (Cash), and 'Palkat' (Salaries). Below these are fields for 'Tiliuokka' (Account class), 'ALV-käsittely' (VAT processing) with a dropdown for 'Ostot 24%', 'Tase-erittelyn muoto' (Balance sheet format) with a dropdown for 'Ei' (None), 'Tase-erittely alkaen' (Balance sheet start), 'Automaattikirjaus' (Automatic booking), and 'Automaattikirjaukset' (Automatic bookings). A table below shows columns for 'Tili' (Account), 'Prosentti' (Percentage), 'Koskee tositelajia' (Applies to invoice types), and 'Kirjataan tositelajille' (Booked to invoice types). At the bottom, there are buttons for 'Uusi tili' (New account), 'Siirrä tili' (Move account), 'Poista tili' (Delete account), and 'Kopioi tili' (Copy account), along with 'Pääryityksen arvot' (Final values) and 'Palauta poistettuja' (Restore deleted) buttons. The bottom right corner shows the date and time: 'Tietoja muutettu 12.08.2022 10:31 koulutus-raja'.

# Seurantakohdetasojen nimeäminen

The screenshot displays the Visma software interface for managing monitoring objects. The left pane, titled 'Seurantakohteet', shows a list of monitoring levels, with 'Seurantakohdetaso 1' selected. Below the list is a checkbox for 'Näytä vain aktiiviset' (Show only active). The right pane, titled 'Seurantakohde 1', shows the configuration for the selected monitoring level. It includes a dropdown menu for 'Suomi' and a text field for 'Kustannuspaikka'. Below these are checkboxes for 'Tositesyöttö', 'Myynti', 'Ostot', 'KH', and 'Palkat', each with 'Käytössä' (In Use) and 'Pakollinen' (Mandatory) options.

- Taloushallinto välilehti - Asetukset - Tilikartta - Seurantakohteet-välilehti
- Nimeä ensin seurantakohdetaso (4 tasoa käytettävissä) ja merkitse, missä seurantakohteet ovat käytettävissä
  - Tositesyöttö (kirjanpito), Myynti, Ostot, KH (kiinteistönhallinta), Palkat

# Seurantakohteiden lisääminen

The image displays two screenshots of a software interface for adding a new monitoring object (Seurantakohte).

**Left Screenshot:** The 'Uusi seurantakohte' dialog box is open, prompting the user to enter a new monitoring object's number. The number '100' is entered in the input field. The background shows the 'Seurantakohte' form with various checkboxes for 'Tositusyöto', 'Myynti', 'Ostot', 'KH', and 'Palkat'.

**Right Screenshot:** The 'Seurantakohte 1' form is shown. The 'Tunnus' field is populated with the number '100'. The form includes the same checkboxes for 'Tositusyöto', 'Myynti', 'Ostot', 'KH', and 'Palkat' as the left screenshot. The 'Uusi' button is highlighted with a red box.

- Uusi painikkeella lisätään kustannuspaikka antamalla tunnus (aakkosnumeerinen, max. 8 merkkiä)
- Annetaan seurantakohteelle nimi

# Seurantakohteiden kysyminen

Seurantakohteiden kysyminen ja pakollisuus määritellään Tilikartta välilehdellä

The screenshot shows the 'Tilikartta' application interface. The 'Seurantakohteet' tab is active. The left sidebar contains a tree view with 'Tase' expanded. The main area displays the 'Tiliryhmä' settings for 'Suomi'. The 'Seurantakohteet' section is highlighted with a red box, showing checkboxes for 'Kysytään' (Asked) and 'Pakolliset' (Mandatory). The 'Tiliryhmä' settings also include fields for 'Tiliryhmän nimi', 'Tiliryhmän summan kuvaus', 'Laskenta', 'Verolomake', 'Sarakkeisto', 'Ryhmäsumman nimi', and 'Tallenna'.

Tiliryhmä välilehdellä tiliryhmä kohtaisesti

The screenshot shows the 'Tilikartta' application interface. The 'Tili' tab is active. The left sidebar contains a tree view with 'Aine-, tarvike- ja tavaraostot' expanded. The main area displays the 'Tili' settings for '4000'. The 'Seurantakohteet' section is highlighted with a red box, showing checkboxes for 'Kysytään' (Asked) and 'Pakolliset' (Mandatory). The 'Tili' settings also include fields for 'Tiliryhmä', 'Seurantakohteet', 'Tilipute', 'Perustiedot', 'Tililuokka', 'ALV-käsitellyt', 'Tase-erittelyn muoto', 'Tase-erittelyn alkaen', 'Automaattikirjaus', 'Reskontraleidon kysyminen Poistolaskenta', 'Vientiä pakollinen', 'Selite pakollinen', and 'Tietojä muuttettu'.

Tili välilehdellä tilikohtaisesti

# Alv-määrittelykset

Yrityksen perustiedot - Alv-määrittelykset -välilehti

Tilikartan mukana tulee arvonlisävero määrittelykset.

- Selite, näkyy osasovellusten ja tilikartan valintalistoissa
- Nimi laskulle, näkyy selitteenä laskun alv-erittelyssä
- Verokanta, Fivaldin sisäinen arvonlisäveron tyyppi, lisätieto
- **Käytössä**, määritellään missä osasovelluksissa on käytössä
- Verokoodi Finvoice-laskuaineistoon, valintalistalta voi valita, jonka jälkeen uusiin Finvoice-laskuaineistoihin siirtyä automaattisesti
- **Kohde kausiveroilmoituksella**, ohjataan kirjausten ja lasketun arvonlisäveron käsittelyä kausiveroilmoituksella
- Poikkeava käsittely, laskentaan liittyvät poikkeavat verokäsittelyt
- **Alkupaivä**, arvonlisäveroprosentin käyttöönottopäivämäärä
- **Alv-prosenti**, Jakoprosentti (KIHA), **Tositesyöttötunnus**, Sisäänlukutunnus, Tunnuslaskulla
- Ei käytössä, kun arvonlisäveroprosentin käyttö on päättynyt ja sen käyttö halutaan estää
- Bruttokäsittely kirjanpidossa (KIHA) /**Nettokäsittely** kirjanpidossa
- **Alv-tili**, arvonlisäveron kirjaustili, jolle veron kirjaaminen tapahtuu automaattisesti
- ALV-oikaisutili, bruttokäsittelyssä oikaisutili ja yhteisöostojen käsittelyssä, joka lisäksi vaatii määrittelyn poikkeava käsittely Käännetty alv

Yritys Pankkitiedot **Alv-määrittelykset** Valuat Maksuehdot Toimitustavat Toimitusehdot Yksiköt

**Selite**

- Myynti 10%
- Myynti 14%
- Myynti 24%
- Ostot 0%
- Ostot 10%
- Ostot 14%
- Ostot 24%
- EU-ostot 0%**
- EU-ostot 10%
- EU-ostot 14%
- EU-ostot 24%
- EU-palveluostot 24%
- EU-palveluostot 10%
- EU-myynti 0%
- EU-palvelumyynti 0%
- Veron käsikirjaus 100%
- Arvonlisäveron liikevaihto %
- Myynti 0%
- Osto Ei verokäsittelyä 0%

**Kieli** Suomi **Selite** EU-ostot **Nimi laskulle** **Verokoodin selite**

**Verokanta** **Kh** **Myynti** **Osto** **Palkat** **Tositesyöttö**

**Verokoodi** Finvoice-aineistoon

**Kohde kausiveroilmoituksella** **Poikkeava käsittely**

Tavaraostot muista EU-maista, vähkelp. (313/305,3) **Käännetty ALV**

Alkupaivä	Alv-prosenti	Jako-prosenti	Tositesyöttö-tunnus	Sisäänluku-tunnus	Tunnuslaskulla	Ei käytössä
01.01.1998	0		90			

☐ Bruttokäsittely kirjanpidossa ☒ Nettokäsittely kirjanpidossa

**ALV-tili** 1763 - Arvonlisäverosaamiset

**ALV-oikaisutili** 2939 - Arvonlisäverovelka

**Muutokäyttäjä** **Muutosaika** 09.08.2022 11:40:15

**Uusi alv-määrittely** **Poista alv-määrittely**

# Kirjanpidon asetukset

Taloushallinto - Asetukset - Tilikartta



# Tositelajien määrittäminen

Fivaldissa valmiit tositelajit, mutta myös omia tositelajeja voi perustaa.

Taloushallinto välilehti - Tositteet - Kirjanpito, ylävalikosta Kirjanpito - Tositelajien perustaminen

- Tositelajit 1-19 ovat Fivaldi sovellusten käytössä
- Näkyy k.pidossa alkaen kaudesta kenttään määritellään vuosi ja kuukausi, mistä alkaen tapahtumat näkyvät kirjanpidossa.
- Nimi sarakkeessa voi muuttaa tositelajin nimeä.
- Uusi painikkeesta lisätään uusi tositelaji.

Laji	Nimi	Näky k.pidossa alkaen kaudesta	Pää- ja päiväkirjalla vain yhteenvetona	Tositelaji käytössä	Tositenumerossa kausi	Tositelaji	Numeron pituus
1	Myyntilaskut	202101	<input type="checkbox"/>	Kyllä	Kk-sarja	Kyllä	5
2	Suoritukset	202208	<input type="checkbox"/>	Kyllä	Kk-sarja	Kyllä	5
3	Korkoehdotukset	202208	<input type="checkbox"/>	Kyllä	Kk-sarja	Kyllä	5
4	Korkolaskut	202208	<input type="checkbox"/>	Kyllä	Kk-sarja	Kyllä	5
5	Ostolaskut	202201	<input type="checkbox"/>	Kyllä	Kk-sarja	Kyllä	5
6	Maksut	202201	<input type="checkbox"/>	Kyllä	Kk-sarja	Kyllä	5
7	WebLaskut		<input type="checkbox"/>	Kyllä	Kk-sarja	Kyllä	5
8	Pkviennit	200101	<input type="checkbox"/>	Kyllä	Kk-sarja	Kyllä	5
9	Sopimuslaskut		<input type="checkbox"/>	Kyllä	Kk-sarja	Kyllä	5
11	KH tavoite		<input type="checkbox"/>	Kyllä	Kk-sarja	Kyllä	5
12	KH tav. korjaus		<input type="checkbox"/>	Kyllä	Kk-sarja	Kyllä	5
13	KH maksu		<input type="checkbox"/>	Kyllä	Kk-sarja	Kyllä	5
14	KH automaattikirjaukset		<input type="checkbox"/>	Kyllä	Kk-sarja	Kyllä	5
15	Kuitit		<input type="checkbox"/>	Kyllä	Ei, jatkuva	Ei	8
16	KH lainaosuuslaskenta		<input type="checkbox"/>	Kyllä	Kk-sarja	Kyllä	5
17	Autom. kirjaukset	200101	<input type="checkbox"/>	Kyllä	Kk-sarja	Kyllä	5

# Tositelajien perustaminen

- Tositenumero muodostuu:
  - Tositelaji + vuosi + kuukausi + tositteen juokseva numero (5 merkkiä pitkä)
- Sähköisiä tiliotteita varten
  - Tito tositelaji 20 ->
- Ostoreskontran kassamaksut
  - Kassamaksut tositelaji 30
    - Otetaan käyttöön ostoreskontran perustiedoissa
- Vertailutiedot/alkusaldot
  - Alkusaldo tositelaji 99

**Uusi kirjanpidon tositelaji** X

Laji	Nimi
24	Tito

Tositenumerosarjan muoto

☒ Kuukausittainen, vuosi ja kuukausi tositteeseen

☐ Tilikausittainen, vuoden tunnus tositteeseen

☐ Vuodesta toiseen jatkuva

☒ Tositelajin numero tositteen alkuun

1	Ensimmäinen numero
5	Numeron pituus

Poistu OK

# Tositelajien käyttöönotto

Taloushallinto välilehti, Tositteet -  
Kirjanpito, ylävalikosta Kirjanpito -  
Tositelajien käyttöönotto

- Tito tositelaji, Konekielinen tiliote
- Kassamaksut, ei määritetä. Otetaan käyttöön ostoreskontran perustiedoissa.
- Alkusaldot, Avaava saldo/veroton

**Tositelajien käyttöönotto (tositesyöttö)**

Laji	Nimi	Tositelajin käyttö tositesyötössä
8	Pkviennit	Tavallinen vienti
17	Autom.kirjaukset	Automaattikirjaus
20	TITO Nordea	Konekielinen tiliote
21	TITO Nordea 2	Konekielinen tiliote
22	TITO Danske	Konekielinen tiliote
24	Tito	Konekielinen tiliote
25	Kassasiirto	Tavallinen vienti
26	Palkkasiirto Nova	Tavallinen vienti
95	Tikonsiirto	Avaava saldo / veroton
98	Expense siirto	Tavallinen vienti

Poistu Tallenna

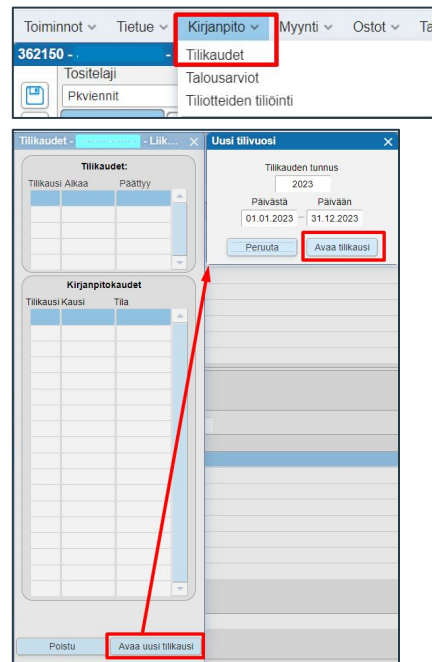
# Tilikaudet

Tilikauden enimmäispituus on 18 kuukautta.

Tilikausi voi alkaa kesken kuukauden, mutta se ei voi vaihtua keskellä kuukautta.

Kirjanpidon ylävalikosta valitaan Kirjanpito - Tilikaudet

- Tilikaudet ikkunassa painetaan Avaa uusi tilikausi painiketta
- Määritellään tilikauden tunnukseksi tilikauden päättymisvuosi





# Kirjanpidon käyttöönoton muistilista



Täydennä yritystiedot ja pankkitilit, mikäli et tallentanut niitä alustuksen yhteydessä.



Avaa tilikaudet



Lisää mahdolliset yrityskohtaiset tositelajit ja ota ne käyttöön



Tositesyötön perustietoihin, mille tilille ja millä tositelajilla ohjelma kirjaa tilikauden tuloksen



Perusta seurantakohteet - kustannuspaikat, mikäli käytössä yrityksessä

# Alkusaldot

# Vertailutietojen tallentaminen

Taloushallinto-välilehti - Tositteet - Kirjanpito

- Mikäli ei haluta kuukausittain vertailutietoja:
  - Tilikauden viimeiselle päivälle kirjataan yksi tosite, jossa on tallennettuna tase ja tuloslaskelma ilman tilikauden tulosta.
- Mikäli halutaan kuukausittain tallentaa vertailutiedot:
  - Tilikauden ensimmäiselle kuukaudelle tase, joka sisältää avaavan taseen ja tuloslaskelma sellaisenaan.
  - Muille kuukausille taseen muutos saldo ja tuloslaskelma ilman tilikauden tulosta.

1. Tositelaji-kenttään valitse tositelajiksi Alkusaldot
2. Kirjataan kaudelle -kentän valintalistalta valitse kausi jolle tosite tallennetaan
3. Tositteen päivämäärä-kenttään päivämäärä
4. Tili-kenttään kirjanpidon tilinumero
5. Summa-kenttään summa.
  - a. Debet vienti ilman etumerkkiä.
  - b. Kredit vienti miinus-merkillä
6. Selite-kenttää voidaan täydentää

The screenshot shows the VISA system interface for recording comparison data. The interface is divided into several sections:

- Top Section:** Contains the 'Tositelaji' dropdown menu set to 'Alkusaldot', a 'Tili' button, and three numerical fields: '1910' (38 040.02), '1701' (0.00), and '2871' (0.00).
- Navigation Section:** Includes buttons for 'Uudet tositteet', 'Tositteiden selailu', and 'Tilitapahtumat'.
- Table Section:** A table with columns: 'Tositteen pvm', 'Tositelaji', '-numero', '-rivi', 'Tili', 'Debet', 'Kredit', 'Toiminto', 'Tiimi', and 'Selite'. The table is currently empty.
- Form Section:** Contains several checkboxes and dropdowns:
  - Ohjaustiedot:** 'Hyväksytty eroava tosite' (checked), 'Verollinen' (checked), 'Veroton' (unchecked).
  - Kysyttävä summa:** 'Kysy' (checked), 'Kopioi' (checked).
  - Verokanta:** 'Kysy' (checked), 'Kopioi' (checked).
  - Toiminto:** 'Kysy' (checked), 'Kopioi' (checked).
  - Tiimi:** 'Kysy' (checked), 'Kopioi' (checked).
- Input Section:** Contains dropdowns for 'Kirjataan kaudelle' (set to '202212') and 'Tositteen päivämäärä' (set to '31.12.2022'). It also has a text field for 'Seuraava tosite' (99221200002).
- Table Section (Bottom):** A table with columns: 'Rivi', 'Tili', 'Debet', 'Kredit', 'Verotili', 'Vero debet', 'Vero kredit', 'Toiminto', 'Tiimi', and 'Selite'. The table shows a single transaction on row 1 with a debit of 1000.00 to account 1160.
- Summary Section:** Contains a 'Tositte yhteensä' row with values: '1 000.00', '0.00', and 'Ero 1 000.00'. It also has a 'Tili' field (1160), a 'Summa' field (1000.00), and a 'Selite' field (Tilinpäätöstiedot 31.12.2022).

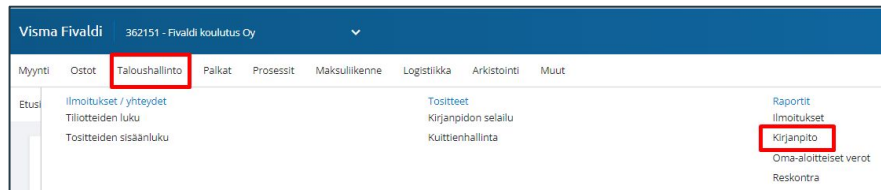


# Tase ja Tuloslaskelma

Tase ja tuloslaskelma on hyvä tarkistaa ennen tilikauden sulkemista, jotta ne täsmäävät toisen järjestelmän tietoihin.

Tase ja tuloslaskelma tulosteet löytyvät WEB puolelta.

Taloushallinto - Raportit - Kirjanpito



# Kuukauden sulkeminen

Alkusaldo on tallennettu ja tarkistettu. Ensinnä suljetaan tilikauden kuukaudet.

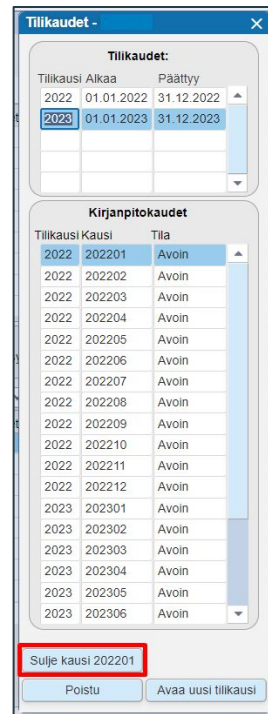
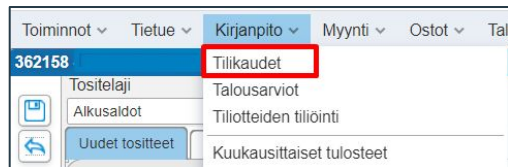
Kuukauden päätetään kirjanpidossa ja Ylävalikosta valitaan Kirjanpito - Tilikaudet

Kuukaudet suljetaan yksi kerrallaan vanhimmasta uusimpaan.

- Sulje kausi 20XXXX

Kuukaudet voidaan avata yksi kerrallaan uusimmasta vanhimpaan.

- Avaa kausi 20XXXX



# Tilikauden sulkeminen

Tilikauden kaikki kuukaudet suljettu, päätetään tilikausi.

Valitse ylävalikosta Kirjanpito - Tilinpäätös.

- Napauta Päättä vuosi 20XX -painiketta.
  - Ohjelma päättää tilikauden ja kirjaa tilikauden tuloksen Tositesyötön perustietojen määritettyjen asetusten mukaisesti.
  - Tilikauden saa avattua uudelleen.
- Hyväksy tilinpäätös 20XX -painike
  - kun tilintarkastus on tehty ja yhtiökokous on vahvistanut tilinpäätöksen.
  - Tämän jälkeen tilikautta ei saa uudelleen avattua.
  - Ohjelma ei pakota hyväksymään tilinpäätöstä.

The screenshot shows the Visma software interface. At the top, there is a navigation bar with tabs: Toiminnot, Tietue, Kirjanpito, Myynti, Ostot, and Talous. The 'Kirjanpito' tab is selected and highlighted with a red box. Below the navigation bar, there is a dropdown menu for '362151 - Fivaldi koulutus'. The dropdown menu is open, showing options: Tilikaudet, Talousarviot, Tiliotteiden tiliointi, Kuukausittaiset tulosteet, Tilinpäätös, and Tasekirja. The 'Tilinpäätös' option is highlighted with a red box. Below the dropdown menu, there is a dialog box titled 'Tilinpäätöksessä tulostettavat raportit'. The dialog box has a table with columns 'Järjestys', 'Raportti', and 'Kpl'. The table has one row with '6' in the 'Järjestys' column and '1' in the 'Kpl' column. At the bottom of the dialog box, there are three buttons: 'Päättä vuosi 2023', 'Hyväksy tilinpäätös 2022', and 'Tulosta'. The 'Päättä vuosi 2023' button is highlighted with a red box.

# Tositteiden käsittely

Taloushallinto-välilehti - Tositteet - Kirjanpito

- Uudet tositteet, jossa kirjataan tositteita kirjanpitoon
- Tositteiden selailu, jossa tarkastellaan kausittain tositteita
- Tilitapahtumat, jossa kirjanpidon tileittäin tarkastellaan tapahtumia tilikausittain, kausittain ja tapahtumittain

- Tosittelaji-kentän valintalistalta valitaan tosittelaji
- Tilit- painikkeesta mahdollista valita 9 kirjanpidon tiliä, joiden saldoa seurataan
- Ohjaustiedot:
  - Hyväksy eroava tosite
  - Kysyttävä summa, Verollinen - Veroton
  - Verokanta, Vero oletuksena aktiivisen
  - Selite, Kysy - Kopioi
  - Seurantakohde, Kysy - Kopioi

[illegible]

# Uudet tositteet

- Kirjataan kaudelle-kentän valintalistalta valitaan kausi ja Tositteen päivämäärä-kenttään päivä
- Tili-kenttä, kirjoita tilinumero tai sen osa taikka kun kenttä on tyhjä paina enteri, jolloin tulee näkyviin tilikartta
- Verokanta kirjausriville tulee kirjanpidon tilin määrityksistä, jota voi muuttaa
- Vientilaji-valikko aukeaa, mikäli kirjanpidon tili on määritelty käyttöomaisuuden tiliksi.

Uudet tositteet

Tositteiden selailu Tilipahtumat

Tositteen pvm	Tositelaji	-numero	-rivi	Tili	Debet	Kredit	KP	Projekti	Selite

Ohjautiedot: Kysyttävä summa Verokanta Selite Kustannuspaikka Projekti

☐ Hyväksy eroava tosite ☒ Verollinen ☐ Veroton ☒ Kysy ☒ Kysy ☐ Kopioi ☐ Kysy ☒ Kopioi ☐ Kysy ☒ Kopioi

Kirjataan kaudelle: 202310 Tositteen päivämäärä: 15.10.2023 Seuraava tosite: 8231000003

Rivi	Tili	Debet	Kredit	Verotili	Vero debet	Vero kredit	KP	Projekti	Selite
1	1160	20 161,29		1763	4 838,71				Uuden kaluston hankinta

Tositte yhteensä: 25 000,00 0,00 Ero: 25 000,00

Tili	Verollinen (ALV 24%)	Verotili	Veroton summa	Verokanta	KP	Projekti	Selite
1160	25000,00	1763	20161,29	24			Uuden kaluston hankinta
Koneet ja laitteet (alk)							
Saldo 48 287,10 (kauden 202310 lopussa)							

Verokanta: 24 Ostot 24%

Valitse vientilaji

- 1. Lisäys (hankinta)
- 10. Laiman lyhenne
- 11. Osakasyhtymykset
- 12. Siirto lyhytaikaiseen
- 2. Vahennys (myynti)
- 3. Poisto
- 4. Alarvostus
- 5. Romutus
- 6. Arvonkorotus
- 7. Perusparannus
- 9. Pysyvä vienti

# Tositteiden selailu

- Tositelaji-kentän valintalistalta voidaan valita tietty tositelaji taikka kenttä tyhjä, jolloin tulee kaikki tositteet
- Seurantakohteittain voidaan selailla
- Muokkaa -painikkeella siirretään valittu tosite Uudet tositteet -välilehdelle, jossa tositteelle voidaan muuttaa kirjanpidon tiliä, summia ja jakaa tapahtuma useammalle kirjanpidon tilille taikka muutta seurantakohtetta.
- Suurennuslasi-painikkeesta tarkastellaan tositteen tallennushetkeä ja tekijää.
- Hae-painikkeella päästään etsimään tositteilla erillisillä rajauksilla.
- Hae eroavat-painikkeella voidaan hakea erottavia tositteita.

362151 - Fivaldi koulutus Oy - Kirjanpito

Tositelaji: Pkivierit Kustannuspaikka: Projekti:

Uudet tositteet Tositteiden selailu Tilitapahtumat

Kausi	Debet	Kredit	Tosite	Debet	Kredit	Kirjauspäivä	Selite
202111	5 000,00	5 000,00	8230900001	100,00	100,00	30.09.2023	
202112	998 919,35	998 919,35	8230900002	10 000,00	10 000,00	10.09.2023	
202201	185 766,67	185 766,67	8230900003	8 000,00	8 000,00	11.09.2023	
202202	666,67	666,67	8230900004	600,00	600,00	30.09.2023	Syyskuun vuokra
202203	33 166,67	33 166,67					
202204	666,67	666,67					
202205	12 166,67	12 166,67					
202206	88 666,67	88 666,67					
202207	38 166,67	38 166,67					
202208	14 666,67	14 666,67					
202209	44 279,81	44 279,81					
202210	89 224,13	89 224,13					
202211	8 744,72	8 744,72					
202212	173 619,90	173 619,90					
202301	11 943,48	11 943,48					
202302	2 350,00	2 350,00					
202303	32 450,00	32 450,00					
202304	50 850,00	50 850,01					
202305	2 400,00	2 400,00					
202306	19 600,00	19 600,00					
202307	32 081,69	32 081,69					
202308	1 100,00	1 100,00					
202309	18 700,00	18 700,00					
202310	600,00	600,00					
<b>Yht.</b>	<b>1 865 796,44</b>	<b>1 865 796,45</b>					

Tosite 8230900004

Tili	Debet	Kredit	KP	Projekti	Selite
7230	483,87				Syyskuun vuokra
1910		600,00			Syyskuun vuokra
1763	116,13				Vero (Ostot 24%)

Hae Hae eroava Muokkaa

# Tositteen poistaminen

Tositteen poistaminen mahdollista ainoastaan Tositteiden selailu-välilehdellä.

Mikäli poistetaan tosite muiden tositteiden välistä, ohjelma ei käytä poistetun tositteen tositenumeroa uudelleenn.

- Tositteiden selailu-välilehdellä valitaan poistettava tosite
- Ylävalikosta valitaan Kirjanpito - Poista tosite
- Ohjelma vahvistaa poistamisen. Ok -painikkeella vahvistetaan poisto

The screenshot illustrates the steps to delete a receipt in the software. The top window, 'Tositteiden selailu', displays a table of receipts. The bottom window, 'Kirjanpito', shows a list of accounting entries with 'Poista tosite' highlighted. A confirmation dialog box, 'Poistetaanko tosite?', asks for confirmation to delete receipt 8230900004, with 'Jaksin' and 'OK' buttons.

Kausi	Debet	Kredit	Tosite	Debet	Kredit	Kirjauspäivä	Selite
202111	5 000,00	5 000,00	8230900001	100,00	100,00	30.09.2023	
202112	998 919,35	998 919,35	8230900002	10 000,00	10 000,00	10.09.2023	
202201	185 766,67	185 766,67	8230900003	8 000,00	8 000,00	11.09.2023	
202202	666,67	666,67	8230900004	600,00	600,00	30.09.2023	Syyskuun vuokra

Toiminnot	Tietue	Kirjanpito	Myynti	Ostot	Ta
362151 - Fivaldi koulutus	Tilikaudet				
	Talousarviot				
	Tiliotteiden tiliointi				
	Kuukausittaiset tulosteet				
	Tilinpäätös				
	Tasekirja				
	Liitetietotositteet				
	Verolomakkeet				
	Tositelajien määrittäminen				
	Tositelajien käyttöönotto				
	ALV-automaattikirjaus				
	ALV-määrittäykset				
	Poista tosite				
	Jaksota vienti / Muokkaa jaksotusta				

Poistetaanko tosite?  
Poistetaanko tosite 8230900004?  
Jaksin OK



Uudet lisäykset

Tositteen tila

Tilipainantumat

Tositteen pvm

Tositelaji

-numero

-tili

Tili

Debet

Krediti KP

Projekt

Selite

30.09.2023	Pkvenint	6230900004	1	7230	483,87				Syyskuun vuokra
30.09.2023	Pkvenint	6230900004	2	1910		600,00			Syyskuun vuokra
30.09.2023	Pkvenint	6230900004		1763	116,13				Vero (Costot 24%)

Ohjaustiedot:

Kysyttyä summa

Verokanta

Selite

Kustannuspaikka

Projekt

Hyksyy eroava toiste

Verollinen

Veroton

Kysy

Kysy

Kysy

Kopioi

Kysy

Kysy

Kopioi

Seuraava toiste:

6231000001

Kirjataan kaudelle: 202310

Tositteen päivämäärä: 31.10.2023

Rivi	Tili	Debet	Krediti	Verotili	Vero debet	Vero krediti KP	Projekt	Selite
1	7230	483,87		1763	116,13			Syyskuun vuokra
2	1910		600,00					Syyskuun vuokra

Tositte yhteensä

600,00

600,00

Ero 0,00

Tili

Verotili

Veroton

Veroton summa

Verokanta KP

Projekt

Selite

ALV 24%	116,13	Verot	483,87	24		
600,00	1763					

Arvonlisäverosaamiset

Costo 1466,78 (vuokra 202310 (vuokra))

Costo 1466,78 (vuokra 202310 (vuokra))

Arvonlisäverosaamiset

24%

24%

- 

# Tilitapahtumat

- Tilitapahtumat-välilehdellä voidaan tarkastella kirjanpidon tilien
  - Tapahtumia tilikausittain
  - kuukausittain ja
  - Päivittäin
- Voidaan hakea:
  - Tietyn tositelajin tapahtumia
  - Seurantakohteiden
  - Haku-kentässä hakea tietty kirjanpidon tili

Tositelaji	Kustannuspaikka	Projekti
Uudet tositteet	Tositteiden selailu	<b>Tilitapahtumat</b>
2822 Pitkäaikaisen rahoituslaitostainan Danske I	3000 Nainen Myynti 24%	Tuloslaskelman tili
2823 Pitkäaikaisen rahoituslaitostainan Nordea I		
2864 Saadut ennakot		
2871 Ostovelat, iso reskontra		
2873 Ostovelat, minireskontra		
2899 Välittii, ostoreskontra		
2920 Laskennallinen alv-veika		
2921 Ennakonpidätysveika		
2923 Sosiaaliturvamaksuveika		
2925 Jäsenmaksutilitysveika 1		
2928 Marginaaliverollinen myynti		
2929 Marginaaliverollinen osto		
2930 Marginaaliverollinen kauppa, seurantalii		
2933 Ulosottotilitysveika		
2935 Tilitysvelat		
2937 Maksuunpantu veroveika		
2939 Arvonlisävero-veika		
29471 Kuittien välittii		
2950 Arvonlisävero-veika (TP)		
2962 Lomapaikkameno (siirtovelat)		
2963 Eläkevakuutusmaksut (siirtovelat)		
2965 Työnantajan pakolliset vakuutusmaksut (siirtovelat)		
2999 Välittii, palkat		
3000 Nainen Myynti 24%		
Haku		

Tilikausi	Alkusaldo	Loppusaldo	Kausi	Alkusaldo	Debet	Kredit	Loppusaldo
2021	0.00	-322 580.65	202301	0.00	1 000.00	12 500.00	-11 500.00
2022	0.00	-48 900.00	202302	-11 500.00	5 800.00	15 200.00	-20 900.00
2023	0.00	-102 163.93	202303	-20 900.00	11 000.00	23 000.00	-32 900.00
2024	0.00	0.00	202304	-32 900.00	500.00	12 000.00	-44 400.00
			202305	-44 400.00	17 200.00	34 400.00	-61 600.00
			202306	-61 600.00	0.00	12 903.22	-74 503.22
			202307	-74 503.22	10 887.10	22 774.20	-86 390.32
			202308	-86 390.32	0.00	6 709.09	-93 099.41
			202309	-93 099.41	0.00	9 064.52	-102 163.93

Tositelaji	Kausi	Tosite	Kirjauspäivä	Summa	Saldo	Seite
Myyntinhalinta	202308	6023080004	02.08.23	-300.00	-86 690.32	Keinuhevonen * 3, Muistojen myynti
Pkviennit	202308	8230800001	20.08.23	-909.09	-87 599.41	
Myyntinhalinta	202308	6023080005	21.08.23	-5 000.00	-92 599.41	Keinuhevonen laiteima * 1, Finnkinot O
Myyntinhalinta	202308	6023080001	25.08.23	-300.00	-92 899.41	Keinuhevonen * 3, Muistojen myynti
Myyntilaskut	202308	1230800001	31.08.23	-100.00	-92 999.41	Keinuva anka * 1, Fivaldin Kukka Oy
Myyntilaskut	202308	1230800003	31.08.23	-100.00	-93 099.41	Keinuhevonen * 1, Fivaldin Kukka Oy

A wide-angle photograph of a deep, narrow canyon. The steep, rocky walls are heavily covered in vibrant green moss and lichen. A small, clear river flows through the bottom of the canyon, its water reflecting the overcast sky. The canyon walls are jagged and layered, showing signs of geological erosion. The sky above is filled with soft, grey clouds, creating a moody and atmospheric scene.

**Kiitos osallistumisestasi!**





Entrepreneurial  
Responsible  
Dedicated  
Inclusive

---

Make progress happen

